



ТЕРРИТОРИАЛЬНЫЙ ОРГАН
ФЕДЕРАЛЬНОЙ СЛУЖБЫ
ГОСУДАРСТВЕННОЙ СТАТИСТИКИ
ПО КАМЧАТСКОМУ КРАЮ

ОСНОВНЫЕ ПОКАЗАТЕЛИ ПРОМЫШЛЕННОГО ПРОИЗВОДСТВА КАМЧАТСКОГО КРАЯ

январь – апрель 2024 года

30.05.2024

СОДЕРЖАНИЕ

Индексы промышленного производства	3
Добыча полезных ископаемых	5
Обрабатывающие производства	9
Обеспечение электрической энергией, газом и паром; кондиционирование воздуха	13
Водоснабжение; водоотведение, организация сбора и утилизации отходов, деятельность по ликвидации загрязнений	17
Объем отгруженных товаров собственного производства, выполненных работ и услуг собственными силами	20

1

**Индексы промышленного
производства**

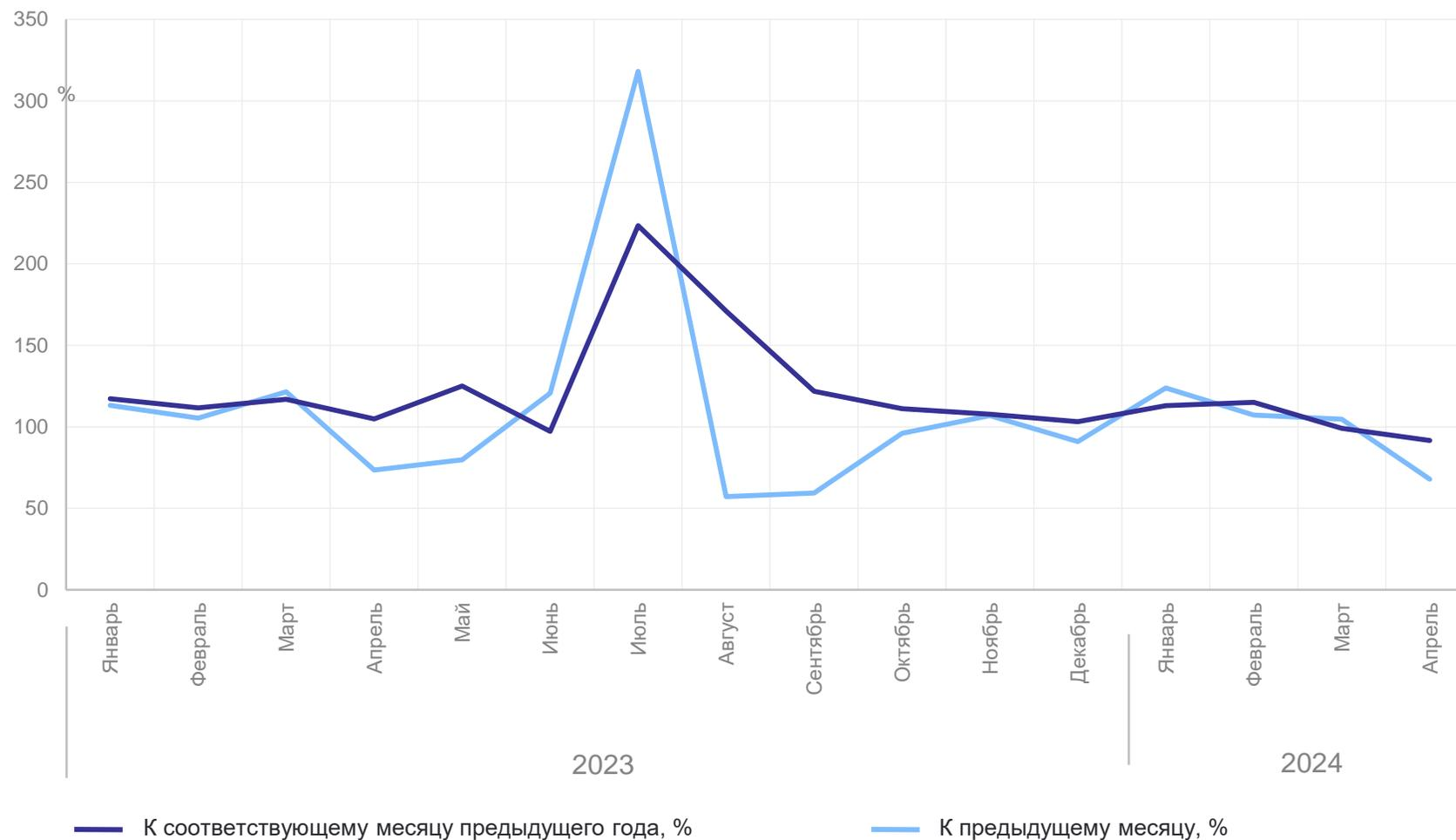
ИНДЕКСЫ ПРОМЫШЛЕННОГО ПРОИЗВОДСТВА

КАМЧАТСТАТ

январь – апрель 2024 г.



104,6% к январю – апрелю 2023 г.



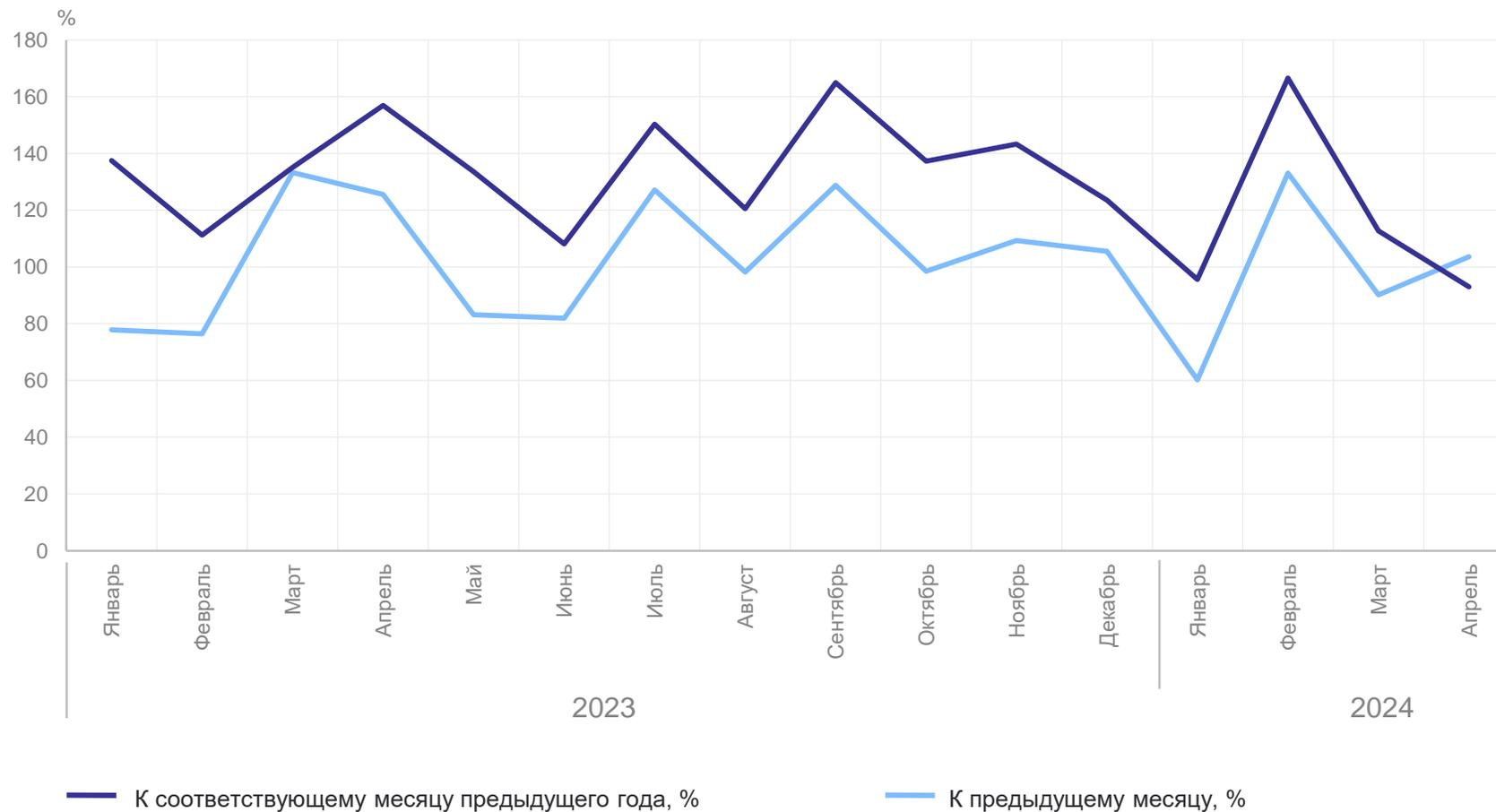
2

Добыча полезных ископаемых

январь – апрель 2024 г.

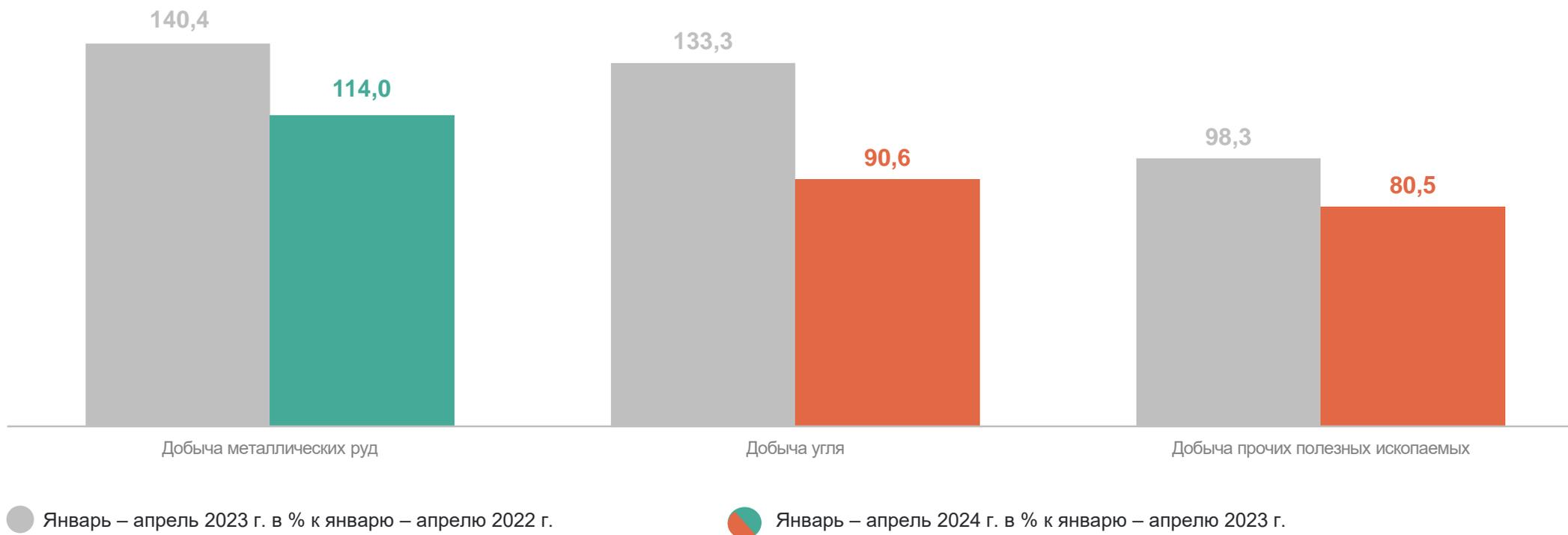


112,4% к январю – апрелю 2023 г.



ИНДЕКСЫ ПРОИЗВОДСТВА ПО ОСНОВНЫМ ВИДАМ ДОБЫВАЮЩИХ ПРОИЗВОДСТВ

КАМЧАТСТАТ



ДОБЫЧА ОТДЕЛЬНЫХ ВИДОВ ПОЛЕЗНЫХ ИСКОПАЕМЫХ

КАМЧАТСТАТ

январь – апрель 2024 г.

изменение к январю – апрелю 2023 г.



Щебень

74,4 тыс. метров³

+1,4%



Смеси песчано-гравийные

178,2 тыс. метров³

-41,2%

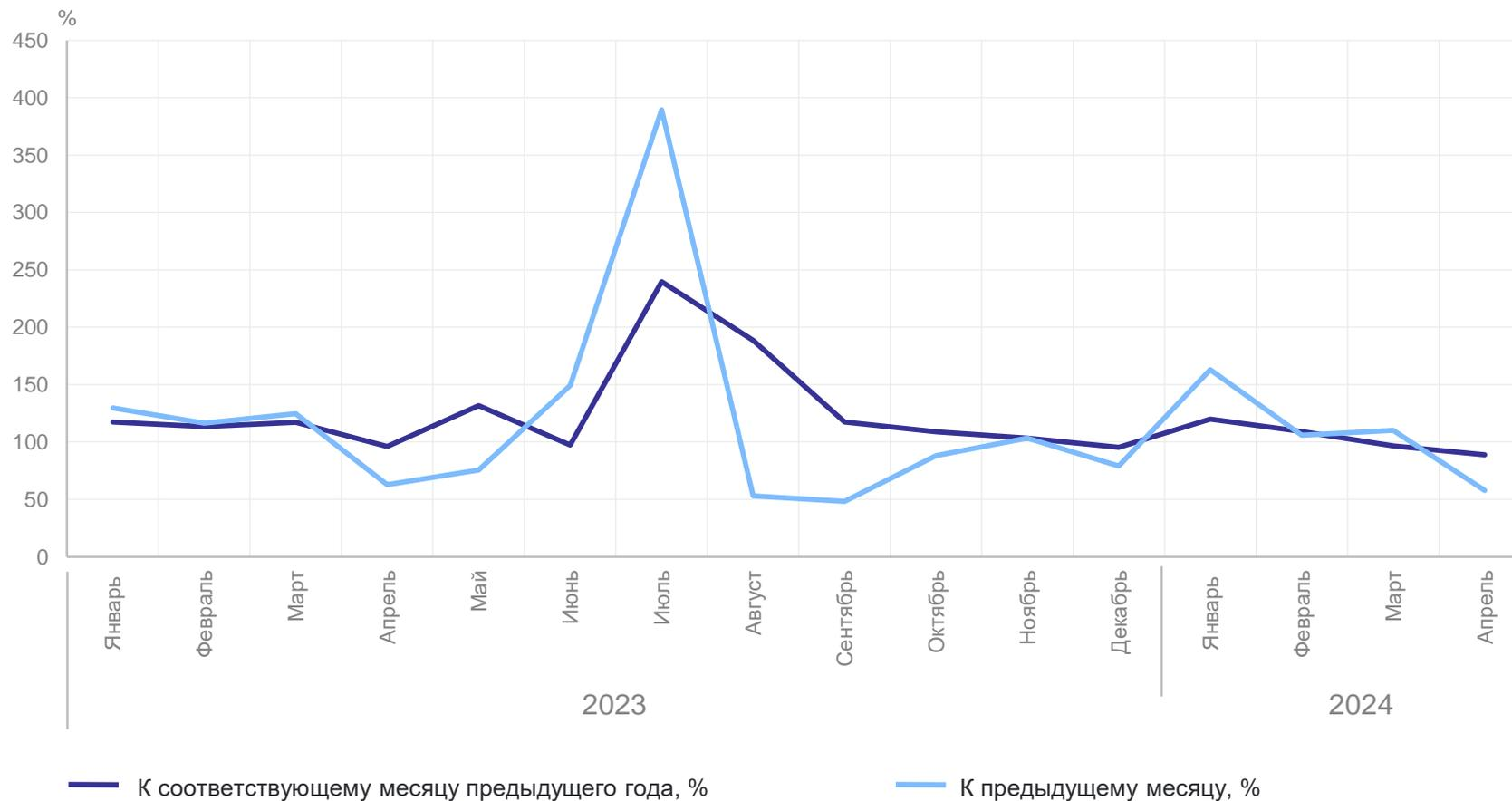
3

Обрабатывающие производства

январь – апрель 2024 г.

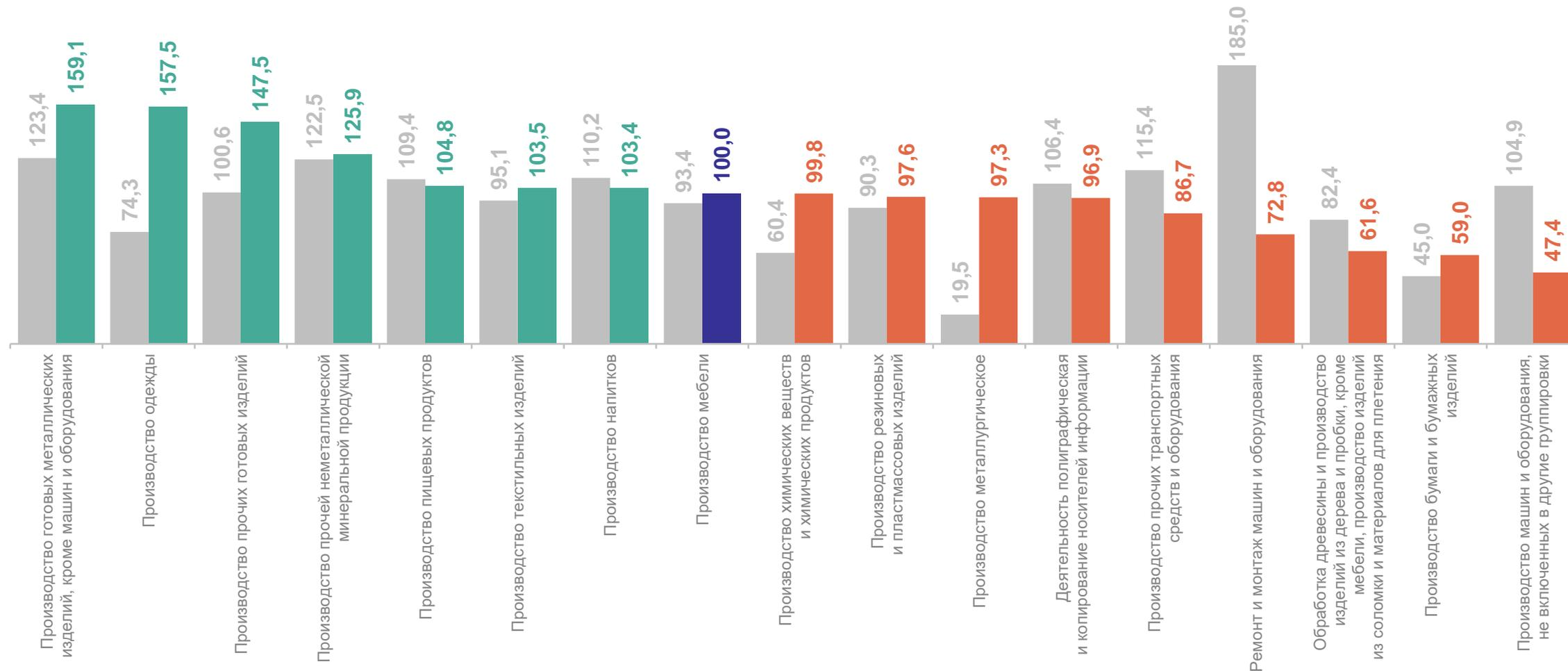


103,4% к январю – апрелю 2023 г.



ИНДЕКСЫ ПРОИЗВОДСТВА ПО ОСНОВНЫМ ВИДАМ ОБРАБАТЫВАЮЩИХ ПРОИЗВОДСТВ

КАМЧАТСТАТ



● Январь – апрель 2023 г. в % к январю – апрелю 2022 г.

● Январь – апрель 2024 г. в % к январю – апрелю 2023 г.

ПРОИЗВОДСТВО ОТДЕЛЬНЫХ ВИДОВ ПИЩЕВЫХ ПРОДУКТОВ

КАМЧАТСТАТ

январь – апрель 2024 г.

изменение к январю – апрелю 2023 г.



Рыба переработанная и консервированная, ракообразные и моллюски

423,9 тыс. тонн

+8,5%



Молоко, кроме сырого

1 843,9 тонны

-1,8%



Изделия хлебобулочные недлительного хранения

4 853,6 тонны

-8,3%

4

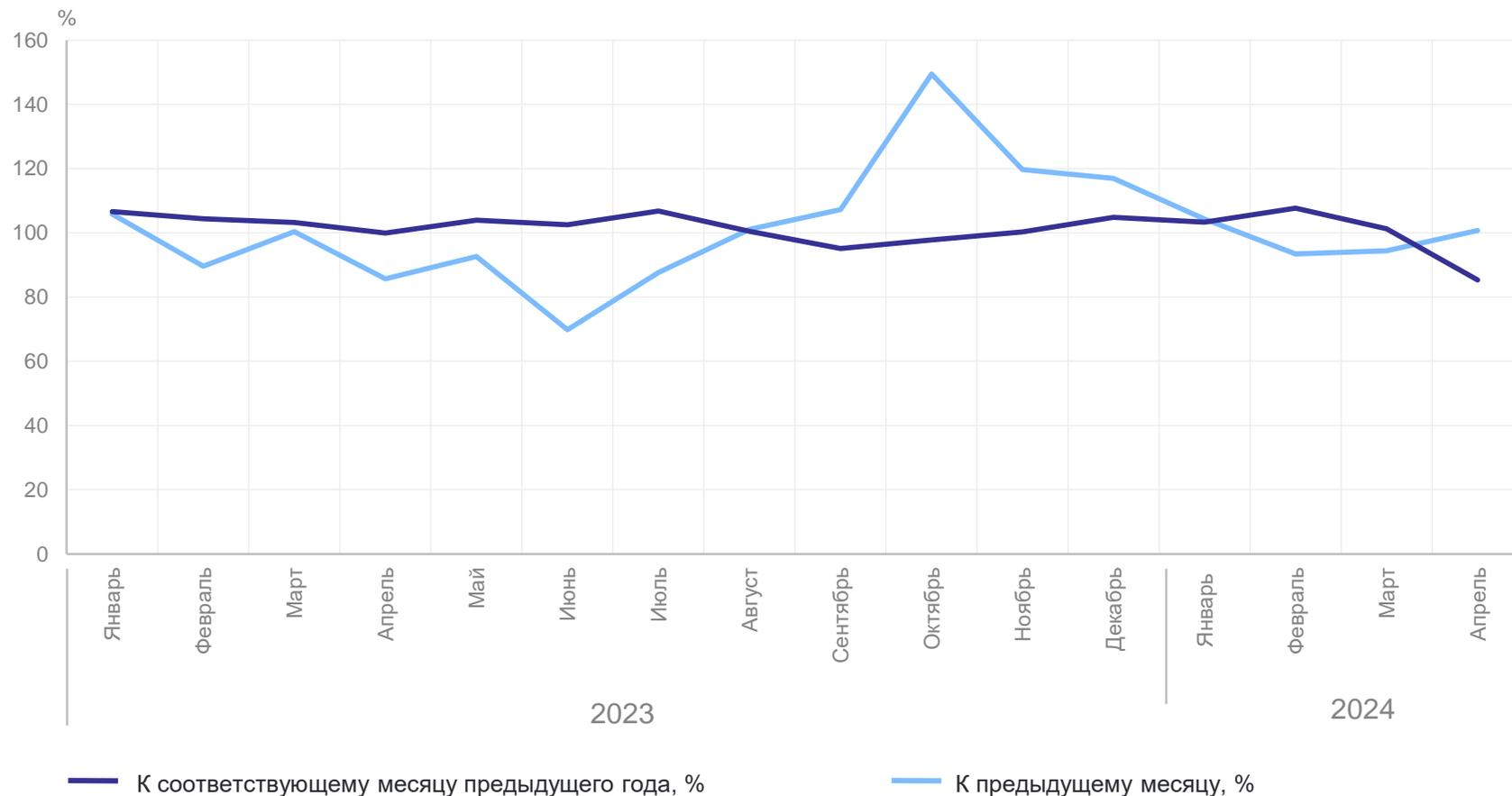
**Обеспечение электрической
энергией, газом и паром;
кондиционирование воздуха**

ДИНАМИКА ПО ОБЕСПЕЧЕНИЮ ЭЛЕКТРИЧЕСКОЙ ЭНЕРГИЕЙ, ГАЗОМ И ПАРОМ; КОНДИЦИОНИРОВАНИЮ ВОЗДУХА

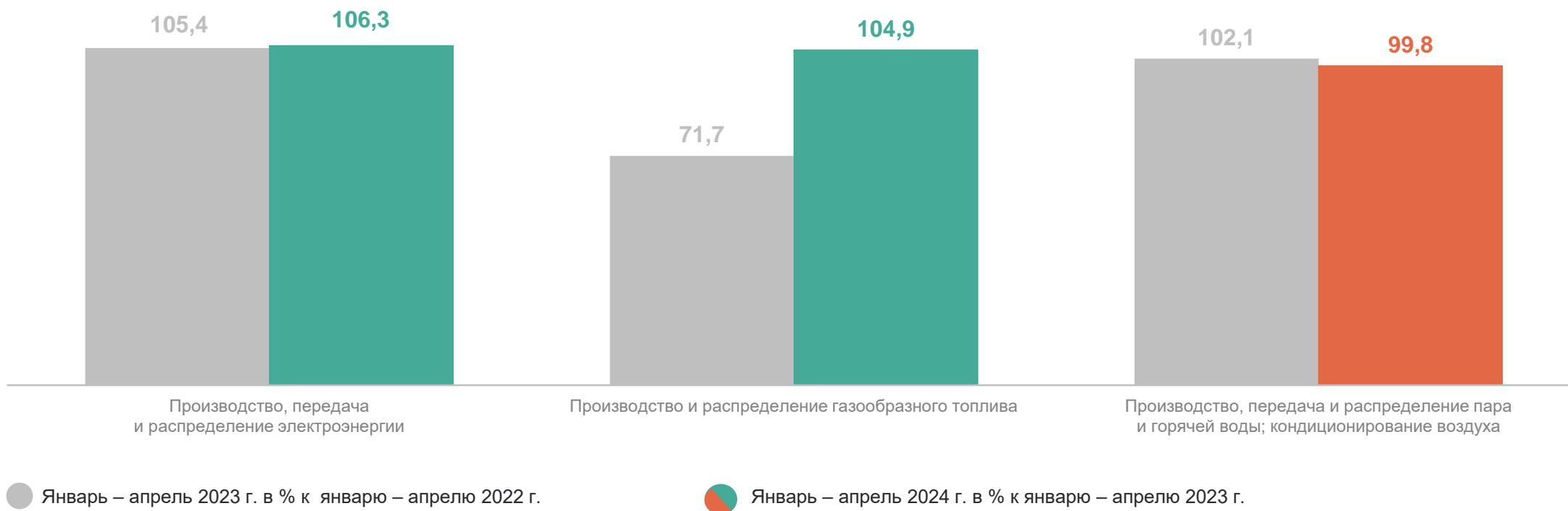
январь – апрель 2024 г.



103,3% к январю – апрелю 2023 г.



ИНДЕКСЫ ПРОИЗВОДСТВА ПО ОБЕСПЕЧЕНИЮ ЭЛЕКТРИЧЕСКОЙ ЭНЕРГИЕЙ, ГАЗОМ И ПАРОМ; КОНДИЦИОНИРОВАНИЮ ВОЗДУХА



январь – апрель 2024 г.

изменение к январю – апрелю 2023 г.



Электроэнергия

807,8 млн киловатт-часов

+5,8%



Пар и горячая вода

1 673,2 тысяч Гкал

+0,4%

5

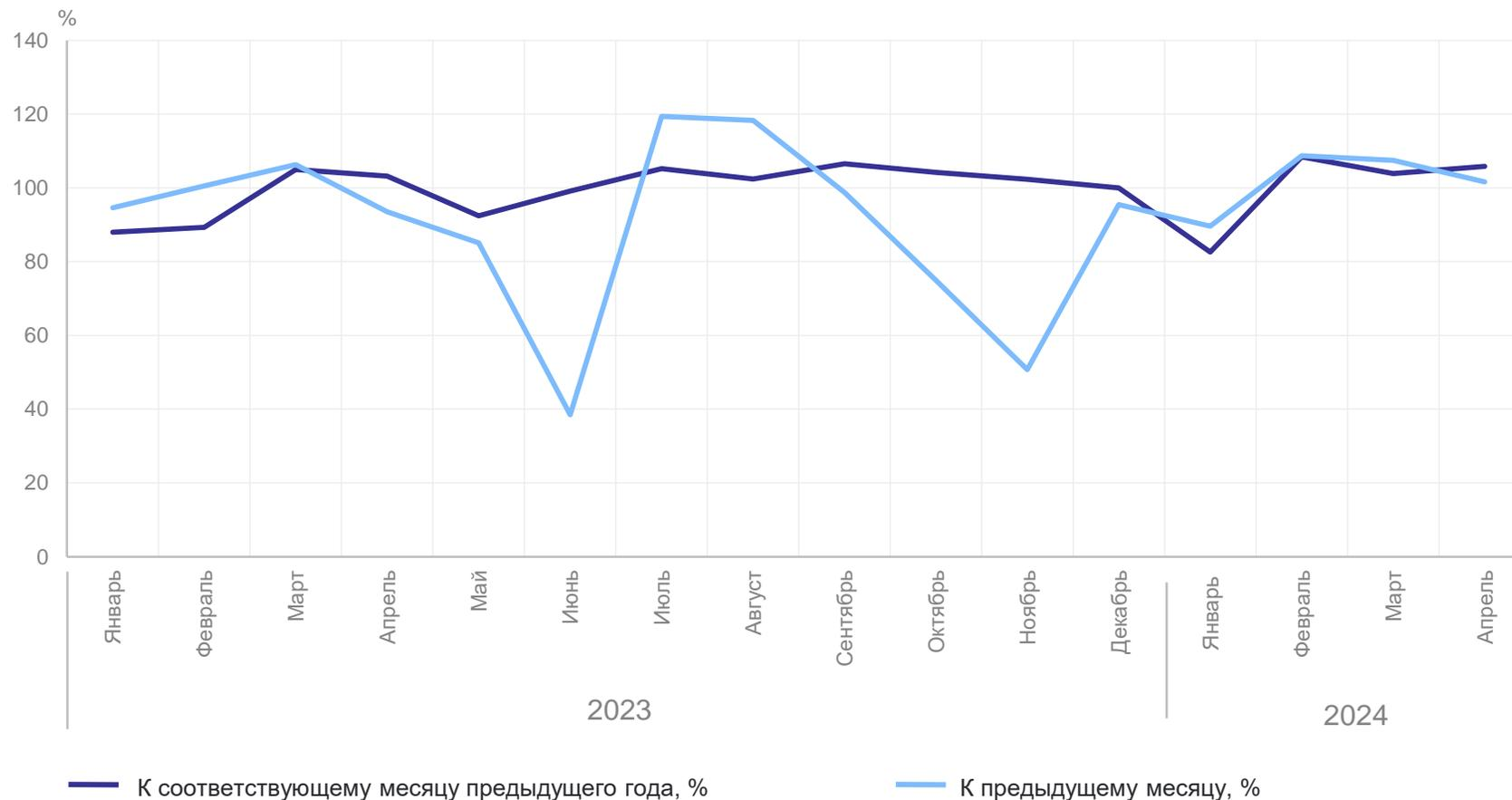
**Водоснабжение; водоотведение,
организация сбора и утилизация
отходов, деятельность
по ликвидации загрязнений**

ДИНАМИКА ПО ВОДОСНАБЖЕНИЮ; ВОДООТВЕДЕНИЮ, ОРГАНИЗАЦИИ СБОРА И УТИЛИЗАЦИИ ОТХОДОВ, ДЕЯТЕЛЬНОСТИ ПО ЛИКВИДАЦИИ ЗАГРЯЗНЕНИЙ

январь – апрель 2024 г.

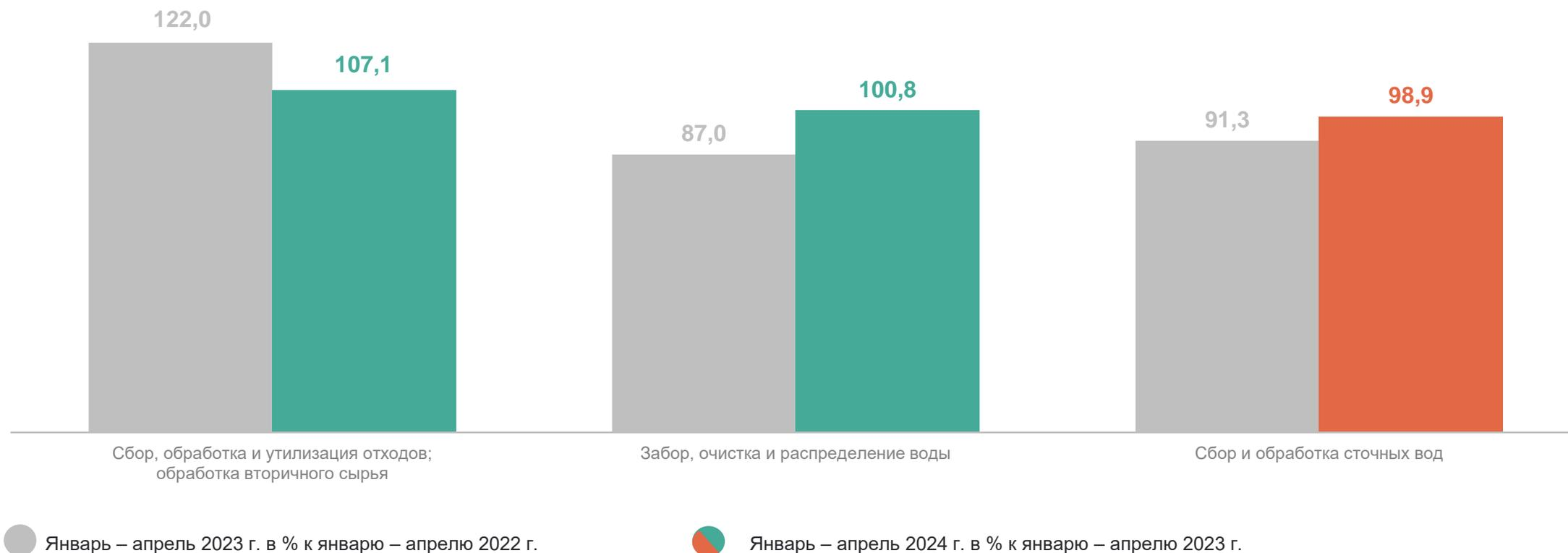


102,7% к январю – апрелю 2023 г.



ИНДЕКСЫ ПРОИЗВОДСТВА ПО ВОДОСНАБЖЕНИЮ; ВОДООТВЕДЕНИЮ, ОРГАНИЗАЦИИ СБОРА И УТИЛИЗАЦИИ ОТХОДОВ, ДЕЯТЕЛЬНОСТИ ПО ЛИКВИДАЦИИ ЗАГРЯЗНЕНИЙ

КАМЧАТСТАТ



6

**Объем отгруженных товаров
собственного производства,
выполненных работ и услуг
собственными силами**

ОБЪЕМ ОТГРУЖЕННЫХ ТОВАРОВ СОБСТВЕННОГО ПРОИЗВОДСТВА, ВЫПОЛНЕННЫХ РАБОТ И УСЛУГ СОБСТВЕННЫМИ СИЛАМИ

КАМЧАТСТАТ

январь – апрель 2024 г.

изменение к январю – апрелю 2023 г.

 Добыча полезных ископаемых

20 550,8 млн рублей

+101,5%

 Обрабатывающие производства

51 494,0 млн рублей

+16,8%

 Обеспечение электрической энергией, газом и паром; кондиционирование воздуха

10 633,1 млн рублей

+0,1%

 Водоснабжение; водоотведение, организация сбора и утилизация отходов, деятельность по ликвидации загрязнений

1 361,6 млн рублей

+4,2%